

WebQKAN

訪問看護療養費明細情報ドキュメント

(2024.6～対応)

日本医師会 ORCA 管理機構株式会社

2024 年 2 月 16 日

目次

補足.....	4
1.医療保険情報の登録	5
1-1.医療保険情報 ～追加～	6
1-2.医療保険情報 ～編集～	7
1-3.医療保険情報 ～複写～	8
1-4.医療保険情報 ～削除～	8
2.利用者療養費明細書履歴作成 ～2024 年 6 月以降～	9
2.利用者療養費明細書履歴作成 ～2024 年 5 月まで～	10
3.医療機関・主治医	11
3-1.医療機関・主治医 ～追加～	11
3-2.医療機関・主治医 ～編集～	13
3-3.医療機関・主治医 ～削除～	14
4.心身の状態	15
4-1.心身の状態 ～追加～	15
4-2.心身の状態 ～編集～	17
4-3.心身の状態 ～削除～	18
5.傷病名	19
5-1.傷病名 ～追加～	19
5-2.傷病名 ～編集～	21
5-3.傷病名 ～削除～	22
6.利用者情報	23
6-1.利用者情報 ～編集～	23
7.情報提供	25
7-1.情報提供 ～追加～	25
7-2.情報提供 ～編集～	27
7-3.情報提供 ～削除～	28
8.特記事項	29
8-1.特記事項 ～追加～	29
8-2.特記事項 ～編集～	31
8-3.特記事項 ～削除～	32
9.専門の研修	33
9-1.専門の研修 ～追加～	33
9-2.専門の研修 ～編集～	34
9-3.専門の研修 ～削除～	35
10.コメント	36
10-1.コメント ～追加～	36
10-2.コメント ～編集～	38
10-3.コメント ～複写～	39
10-4.コメント ～削除～	40
11.レセプト共通(特記).....	41

11-1.レセプト共通(特記)	41
12.訪問場所情報	42
12-1.訪問場所情報 ～追加～	42
12-2.訪問場所情報 ～編集～	44
12-3.訪問場所情報 ～複写～	45
12-4.訪問場所情報 ～削除～	46
13.主治医管理	47
13-1.主治医管理登録 ～新規登録～	47
13-2.主治医管理登録 ～編集～	48
13-3.主治医管理登録 ～複写～	49
13-4.主治医管理登録 ～削除～	50

補足

令和6年7月からの医療訪問看護のオンライン請求に向けての準備をおこなっていただきます。

まず step1 では以下の項目の修正・追加をおこなっております。

- ・利用者保険情報の改修(記号・番号の分離)
- ・利用者療養費明細書情報の追加(2024年6月以降用)
- ・訪問場所情報の追加(2024年6月以降用)
- ・主治医マスタ機能追加(2024年6月以降用)

◆利用者保険情報の改修(記号・番号の分離)

訪問看護療養費明細書に表記している「記号」と「番号」は、現在は1つの枠ですが、オンライン請求をおこなうにあたって、「記号」と「番号」は別枠になります。また全角で表記いたします。
そのため「記号」と「番号」を分離する作業をおこなっていただきます。

◆利用者療養費明細書情報の追加(2024年6月以降用)

オンライン請求用に新たに療養費明細書情報を追加いたしました。
コード化により、令和6年5月以前のすべての内容の複写はできませんので見直しをお願いいたします。
早めに6月の情報の追加をおこなってください。
詳細は次ページ以降をご参照ください。
※「特記事項」、「コメント」へ登録するコメントコードの詳細がわかりましたら別途ご案内する予定です。

◆訪問場所情報の追加(2024年6月以降用)

オンライン請求用に利用者詳細画面に新たに訪問場所情報を追加いたしました。
6月の情報の追加を忘れずにおこなってください。
詳細は次ページ以降をご参照ください。

◆主治医マスタ機能追加(2024年6月以降用)

オンライン請求データに、該当利用者の主治医の情報が必要となります。
2024年6月以降用の療養費明細書情報にある「医療機関・主治医」に必要な情報です。
あらかじめ主治医管理にて主治医の情報の登録をおこなってください。

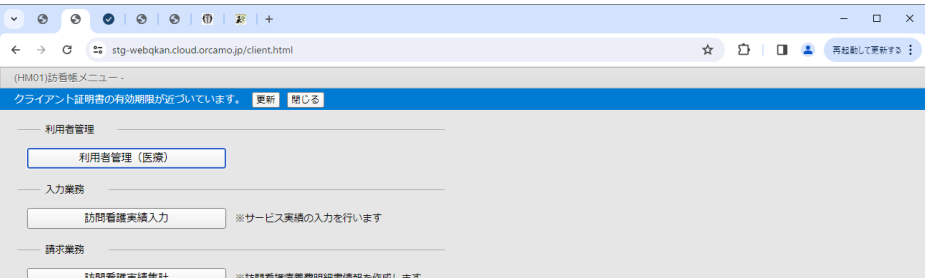
また次のstep2では以下を予定しています。

step2で予定している機能追加項目(2024年3月更新予定)

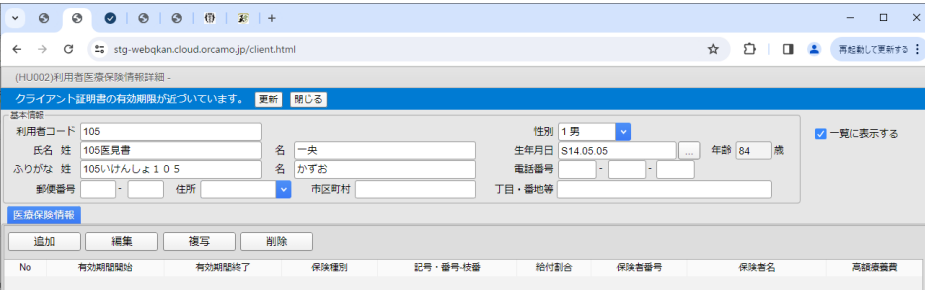
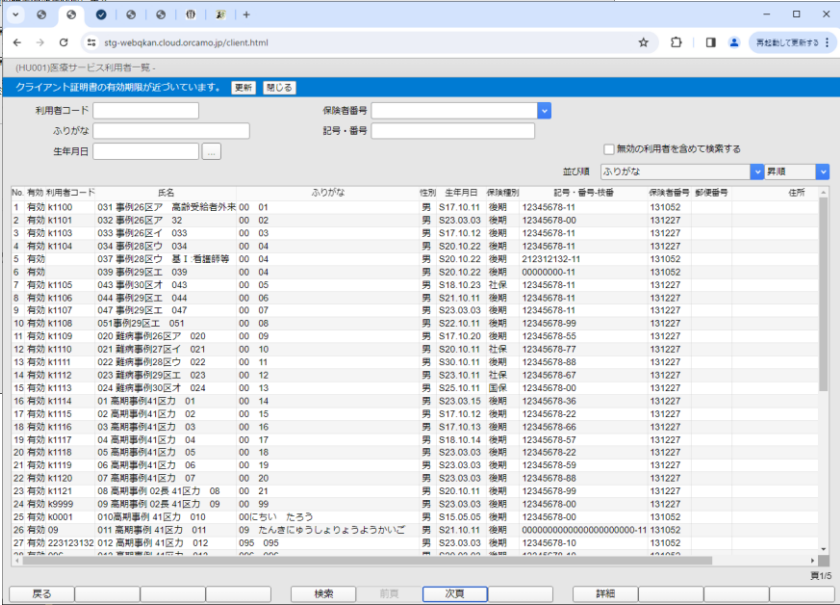
- ・2024年6月以降用の実績集計機能
- ・2024年6月以降用の明細書編集機能
- ・オンライン請求用CSV出力機能・返戻用機能
- ・2024年6月以降用のレセプト印刷(紙)機能

1.医療保険情報の登録

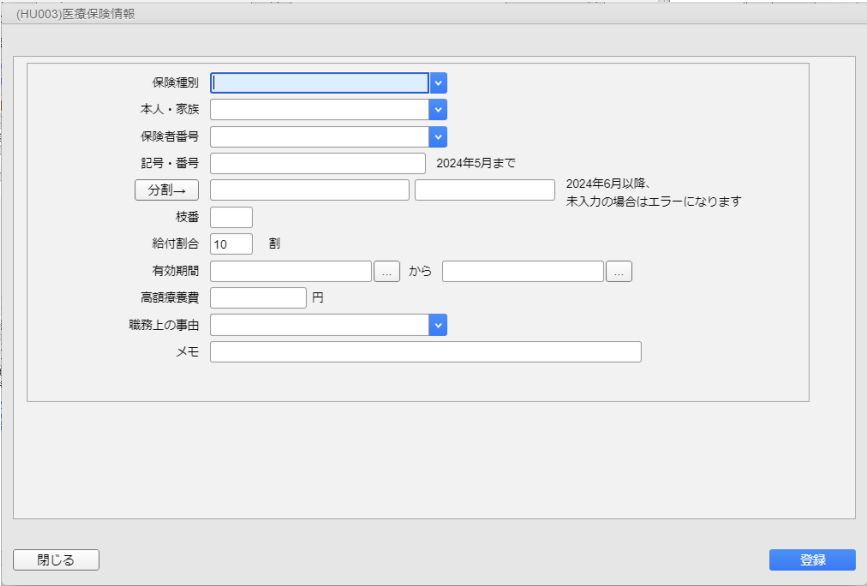
※記号・番号の分割作業をおこなう場合は、1-2.医療保険情報 ～編集～をご確認ください



- 1.
- 「(HM01)訪看帳メニュー」→「利用者管理(医療)」→「(HU001)医療サービス利用者一覧」の順に進み、該当利用者を選択後、「詳細」をクリックします。



- 2.
- 「(HU002)利用者医療保険情報詳細」が表示されますので、「医療保険情報」の[追加]をクリックしてください。



1-1.医療保険情報 ～追加～

(HU003)医療保険情報

保険種別	<input type="text"/>	
本人・家族	<input type="text"/>	
保険者番号	<input type="text"/>	
記号・番号	<input type="text"/>	2024年5月まで
分割→	<input type="text"/>	2024年6月以降、 未入力の場合はエラーになります
校番	<input type="text"/>	
給付割合	10	割
有効期間	<input type="text"/>	から <input type="text"/>
高診療費	<input type="text"/>	円
職務上の事由	<input type="text"/>	
メモ	<input type="text"/>	

閉じる 登録

【医療保険情報】が表示されます。
該当項目を入力し、[登録](F12)を
クリックし、登録してください。

※

◆保険種別

→該当の保健種別を選択します

◆本人・家族

→本人・家族等該当区分を選択します。

◆保険者番号

→該当保険者を選択します。

◆記号・番号

保険証に記載されている「記号」「番号」
は、左図の欄に全角で入力をおこなっ
てください。

※2024年5月以前でも入力いただい
ても問題はありません。

◆校番

→校番を入力してください。

◆給付割合

→保険の給付割合を設定します。

◆有効期間

→有効期間を入力します。

終了日の記載がない場合は空欄で登
録可能です。

◆職務上の事由

→船員保険の被保険者について、該
当するものを選択してください。

◆メモ

→メモを入力します。

分割→

1-2.医療保険情報 ～編集～

(HU003)医療保険情報

保険種別	1 社保				
本人・家族	1 本人				
保険者番号	00000000 テスト				
記号・番号	1234 5678	2024年5月まで			
分割→	1 2 3 4	5 6 7 8	2024年6月以降、 未入力の場合はエラーになります		
校番	01				
給付割合	7	割			
有効期間	R05.04.01	...	から	R12.03.31	...
高額療養費		円			
職務上の事由	1 職上（職務上）				
メモ	テスト				

閉じる 登録

※

オンライン請求用に「記号」と「番号」の枠を分ける場合、「分割」ボタンを使用します。

「(HU002)利用者医療保険情報詳細」から「医療保険情報」で編集した情報を選択し、[編集]をクリックします

【医療保険情報】画面が表示されます。

編集情報から変更したい項目の修正をおこない、[登録]してください

記号・番号	1234・5678	2024年5月まで
分割→		2024年6月以降、 未入力の場合はエラーになります

「記号」と「番号」の枠を分けるため「分割→」をクリックします。



記号・番号	1234・5678	2024年5月まで	
分割→	1 2 3 4	5 6 7 8	2024年6月以降、 未入力の場合はエラーになります

左図のように「記号」と「番号」が分割されます。

※

記号、番号は全角での設定となります。

！ヒント

分割については、記号と番号の間にあるスペースや中点等で分割しています。
記号と番号の分割が保険証と異なっている場合は、手修正をおこなってください。

1-3.医療保険情報 ～複写～

(HU003)医療保険情報

保険種別 1 社保

本人・家族 1 本人

保険者番号 00000000 テスト

記号・番号 1234 5678 2024年5月まで

分割→ 1 2 3 4 5 6 7 8 2024年6月以降、未入力の場合はエラーになります

校番 01

給付割合 7 割

有効期間 R05.04.01 から R12.03.31

高額療養費 円

職務上の事由 1 職上（職務上）

メモ テスト

閉じる 登録

※

「(HU002)利用者医療保険情報詳細」から「医療保険情報」で複写したい情報を選択し、[複写]をクリックしてください。

【医療保険情報】画面が表示されます。

複写した情報から変更したい項目の修正をおこない、[登録]してください。

記号・番号 1234・5678 2024年5月まで

分割→ 2024年6月以降、未入力の場合はエラーになります

「記号」と「番号」が左図の状態であれば「分割→」をクリックし、「記号」と「番号」の分割をおこなってください。



記号・番号 1234・5678 2024年5月まで

分割→ 1 2 3 4 5 6 7 8 2024年6月以降、未入力の場合はエラーになります

「記号」と「番号」が分割されます。

1-4.医療保険情報 ～削除～

(HU002)利用者医療保険情報詳細

クライアント証明書の有効期限が近づいています。更新 閉じる

基本情報

利用者コード 105

氏名 姓 105氏見書 名 一央

ふりがな 姓 105いけんしょ 1 0 5 名 かずお

郵便番号 住所 市区町村 丁目・番地

性別 1 男

生年月日 S14.05.05 年齢 84 歳

電話番号

一括に表示する

医療保険情報

追加 編集 複写 削除

No	有効期間開始	有効期間終了	保険種別	記号・番号-校番	給付割合	保険者番号	保険者名	高額療養費
1	2023-04-01	2030-03-31	社保本人	1234 5678-01	7	00000000	テスト	

医療公費情報 療養費明細書情報 指示書情報 多数該当情報 訪問場所情報

追加 編集 複写 削除

No 有効期間開始 概要

1 2024-06

戻る クリア 利用者情報 連携ID

「(HU002)利用者医療保険情報詳細」から、削除したい「医療保険情報」を選択し、[削除]をクリックしてください。

選択した「医療保険情報」が削除されます。

2.利用者療養費明細書履歴作成 ～2024 年 6 月以降～

1. 「(HU002)利用者医療保険情報詳細」から「療養費明細情報」タブを選択後、「追加」をクリックします。

2. 該当利用者の療養費明細書情報を作成したい月を「開始年月」欄に設定し、「履歴作成」をクリックします。

3. メッセージが表示されますので、「OK」をクリックします。

4. 開始年月が「令和6年6月」以降の設定から左図の「利用者療養費明細書情報(R6.6～)」画面が表示されます。

※
各項目の設定については次ページ以降、ご確認ください。

2.利用者療養費明細書履歴作成 ～2024 年 5 月まで～

1.「(HU002)利用者医療保険情報詳細」から「療養費明細情報」タブを選択後、「追加」をクリックします。

2.

該当利用者の療養費明細書情報を作成したい月を「開始年月」欄に設定し、「履歴作成」をクリックします。

3.

メッセージが表示されますので、「OK」をクリックします。

4.

開始年月が「令和6年5月」以前で設定すると、左図の「訪問看護療養費明細書情報」画面が表示されます。

必要な情報を入力、設定し、[登録]してください。

3.医療機関・主治医

3-1.医療機関・主治医 ～追加～

(HU008)利用者療養費明細書情報 (R6.6～)

開始年月 R06.06

レセプト共通

特記 編集

一部負担金区分

登録

医療機関・主治医

No.	医療機関コード	医療機関名	主治医氏名	直近報告年月日	追加	上へ	下へ	削除

心身の状態

No.	心身の状態	基準告示第2の1に規定する疾病等の有無	該当する疾病等	追加	上へ	編集	下へ	削除

傷病名

No.	傷病名コード	傷病名	補足コメント	追加	上へ	編集	下へ	削除

閉じる

「医療機関・主治医」項目の「追加」を押します。

(HU008_010)医療機関・主治医編集

医療機関等

医療機関・主治医の選択

都道府県

医療機関コード

医療機関名

主治医氏名

点数表

主治医への
直近報告年月日

閉じる

登録

2.

編集画面が表示されましたら、[医療機関・主治医の選択]を押します。

(HU008_011)医療機関・主治医選択

都道府県

医療機関名
またはコード

主治医氏名

検索

No.	都道府県	医療機関コード	医療機関名	点数表	主治医氏名
1	北海道	0000000	テスト	1 医科	日医 太郎
2	青森県	9999999	更新病院	1 医科	更新 太郎

①

②

選択

閉じる

3.

医療機関・主治医選択画面が表示されましたら、該当医療機関を検索します。

※事前に訪看帳メニューの[主治医管理]での登録が必要です。

- ① 該当の医療機関の行をクリックし、
- ② [選択]を押します。

(HU008_010)医療機関・主治医編集

医療機関等

医療機関・主治医の選択

都道府県 01 北海道

医療機関コード 0000000

医療機関名 テスト

主治医氏名 日医 太郎

点数表 1 医科

主治医への
直近報告年月日 ... ①

閉じる ② 登録

(Z101)日付選択

西暦 2024-02-09 和暦 R06.02.09

2024年2月						
<<	<	日	月	火	水	木
						1
		4	5	6	7	8
		11	12	13	14	15
		18	19	20	21	22
		25	26	27	28	29

キャンセル OK

4.

編集画面に選択された医療機関・主治医が表示されたことを確認します。

①主治医への直近報告年月日を[...]を押して、カレンダーから日付を選び、[OK]を押します。

②[登録]を押します。

(HU008)利用者療養費明細書情報 (R6.6~)

開始年月 R06.06

レセプト共通

特記 編集

一部負担金区分

登録

医療機関・主治医

No.	医療機関コード	医療機関名	主治医氏名	直近報告年月日	追加	上へ
1	0000000	テスト	日医 太郎		編集	下へ

削除

心身の状態

No.	心身の状態	基準告示第2の1に規定する疾病等の有無	該当する疾病等	追加	上へ
				編集	下へ

削除

傷病名

No.	傷病名コード	傷病名	補足コメント	追加	上へ
				編集	下へ

削除

閉じる

5.

「医療機関・主治医」項目に追加できたことを確認します。

3-2.医療機関・主治医 ～編集～

(HU008)利用者療養費明細書情報 (R6.6～)

開始年月 R06.06

登録

レセプト共通

特記

一部負担金区分

医療機関・主治医

No.	医療機関コード	医療機関名	主治医氏名	直近報告年月日	追加	上へ
1	0000000	テスト	日医 太郎		編集	下へ

心身の状態

No.	心身の状態	基準告示第2の1に規定する疾病等の有無	該当する疾病等	追加	上へ
-----	-------	---------------------	---------	----	----

傷病名

No.	傷病名コード	傷病名	補足コメント	追加	上へ
-----	--------	-----	--------	----	----

編集

削除

閉じる

1.

「医療機関・主治医」項目の「編集」をクリックしてください。

(HU008_010)医療機関・主治医編集

医療機関等

医療機関・主治医の選択

都道府県 01 北海道

医療機関コード 0000000

医療機関名 テスト

主治医氏名 日医 太郎

点数表 1 医科

主治医への
直近報告年月日

登録

閉じる

2.

内容を修正後、「登録」をクリックしてください。

3-3.医療機関・主治医 ～削除～

(HU008)利用者療養費明細書情報 (R6.6～)

開始年月 R06.06

レセプト共通

特記 編集

一部負担金区分 ▼

登録

医療機関・主治医

No.	医療機関コード	医療機関名	主治医氏名	直近報告年月日	追加	上へ
1	0000000	テスト	日医 太郎		編集	下へ
					削除	

心身の状態

No.	心身の状態	基準告示第2の1に規定する疾病等の有無	該当する疾病等	追加	上へ
				編集	下へ
				削除	

傷病名

No.	傷病名コード	傷病名	補足コメント	追加	上へ
				編集	下へ
				削除	

閉じる

1.

「医療機関・主治医」から削除したい項目を選択後「削除」をクリックしてください。

(HU008)利用者療養費明細書情報 (R6.6～)

開始年月 R06.06

レセプト共通

特記 編集

一部負担金区分 ▼

登録

医療機関・主治医

No.	医療機関コード	医療機関名	主治医氏名	直近報告年月日	追加	上へ
					編集	下へ
					削除	

心身の状態

No.	心身の状態	基準告示第2の1に規定する疾病等の有無	該当する疾病等	追加	上へ
				編集	下へ
				削除	

傷病名

No.	傷病名コード	傷病名	補足コメント	追加	上へ
				編集	下へ
				削除	

閉じる

2.

項目から削除されているかご確認ください。

4.心身の状態

4-1.心身の状態 ～追加～

(HU008)利用者療養費明細書情報 (R6.6～)

開始年月 | R06.06

レセプト共通

特記 編集

一部負担金区分 登録

医療機関・主治医

No.	医療機関コード	医療機関名	主治医氏名	直近報告年月日	追加	上へ	下へ	編集	削除
-----	---------	-------	-------	---------	----	----	----	----	----

心身の状態

No.	心身の状態	基準告示第2の1に規定する疾病等の有無	該当する疾病等	追加	上へ	下へ	編集	削除
-----	-------	---------------------	---------	----	----	----	----	----

傷病名

No.	傷病名コード	傷病名	補足コメント	追加	上へ	下へ	編集	削除
-----	--------	-----	--------	----	----	----	----	----

閉じる

1.

「心身の状態」項目の「追加」をクリックしてください。

(HU008_020)心身の状態編集

心身の状態 ①

(改行とタブ文字は、登録時に除去されます。)

基準告示第2の1に規定する疾病等の有無 ②

該当する疾病等 ③

コード選択

登録

閉じる

2.

①「心身の状態」にコメントを入力します。

②「基準告示第2の1に規定する疾病の有無」の選択をします。

③「該当する疾病等」で「コード選択」をクリックします。

※「基準告示第2の1に規定する疾病の有無」が「03 無」の場合は必要ありません。

(HU008_021)疾病・状態等の設定

コード	名 称	備 考
1 <input type="checkbox"/> 001	【別表7】末期の悪性腫瘍	
2 <input type="checkbox"/> 002	【別表7】多発性硬化症	
3 <input type="checkbox"/> 003	【別表7】重症筋無力症	
4 <input type="checkbox"/> 004	【別表7】スモン	
5 <input type="checkbox"/> 005	【別表7】筋萎縮性側索硬化症	
6 <input type="checkbox"/> 006	【別表7】脊髄小脳変性症	

閉じる

選択

3.

「該当する疾病等」の詳細が表示されるので、該当項目にチェックをしてから「選択」をクリックします。

(HU008_020)心身の状態編集

心身の状態

(改行とタブ文字は、登録時に除去されます。)

基準告示第2の1に
規定する疾病等の有無

該当する疾病等

- 4.
- 「心身の状態」の編集画面に戻ります
ので、「登録」をクリックしてください。

(HU008)利用者療養費明細書情報 (R6.6～)

開始年月

レセプト共通

特記

一部負担金区分

医療機関・主治医

No.	医療機関コード	医療機関名	主治医氏名	直近報告年月日	追加	上へ
					編集	下へ
					削除	

心身の状態

No.	心身の状態	基準告示第2の1に規定する疾病等の有無	該当する疾病等	追加	上へ
1	テスト	別表7	001	編集	下へ
				削除	

傷病名

No.	傷病名コード	傷病名	補足コメント	追加	上へ
				編集	下へ
				削除	

- 5.
- 「心身の状態」項目に追加されている
かご確認ください。

4-2.心身の状態 ～編集～

(HU008)利用者療養費明細書情報 (R6.6～)

開始年月 | R06.06

レセプト共通

特記 編集

一部負担金区分 登録

医療機関・主治医

No.	医療機関コード	医療機関名	主治医氏名	直近報告年月日	追加	上へ
					編集	下へ
					削除	

心身の状態

No.	心身の状態	基準告示第2の1に規定する疾病等の有無	該当する疾病等	追加	上へ
1	テスト	別表7	001	編集	下へ
2	テスト	別表8	043	削除	

傷病名

No.	傷病名コード	傷病名	補足コメント	追加	上へ
				編集	下へ
				削除	

閉じる

1.

「心身の状態」から修正したい項目を選択後「編集」をクリックしてください。

(HU008_020)心身の状態編集

心身の状態

(改行とタブ文字は、登録時に除去されます。)

基準告示第2の1に規定する疾病等の有無

該当する疾病等 コード選択

閉じる 登録

2.

修正する項目の編集後、「登録」をクリックしてください。

(HU008)利用者療養費明細書情報 (R6.6～)

開始年月 | R06.06

レセプト共通

特記 編集

一部負担金区分 登録

医療機関・主治医

No.	医療機関コード	医療機関名	主治医氏名	直近報告年月日	追加	上へ
					編集	下へ
					削除	

心身の状態

No.	心身の状態	基準告示第2の1に規定する疾病等の有無	該当する疾病等	追加	上へ
1	テスト	別表7	001	編集	下へ
2	テスト	別表8	043	削除	

傷病名

No.	傷病名コード	傷病名	補足コメント	追加	上へ
				編集	下へ
				削除	

閉じる

3.

「心身の状態」で修正した項目が表示されているかご確認ください。

4-3.心身の状態 ～削除～

(HU008)利用者療養費明細書情報 (R6.6～)

開始年月 | R06.06

レセプト共通

特記 編集

一部負担金区分 登録

医療機関・主治医

No.	医療機関コード	医療機関名	主治医氏名	直近報告年月日	追加	上へ
					編集	下へ
					削除	

心身の状態

No.	心身の状態	基準告示第2の1に規定する疾病等の有無	該当する疾病等	追加	上へ
1	テスト	別表7	001	編集	下へ
2	テスト	別表8	043	削除	

傷病名

No.	傷病名コード	傷病名	補足コメント	追加	上へ
				編集	下へ
				削除	

閉じる

1.

「心身の状態」から削除したい項目を選択後「削除」をクリックしてください。

(HU008)利用者療養費明細書情報 (R6.6～)

開始年月 | R06.06

レセプト共通

特記 編集

一部負担金区分 登録

医療機関・主治医

No.	医療機関コード	医療機関名	主治医氏名	直近報告年月日	追加	上へ
					編集	下へ
					削除	

心身の状態

No.	心身の状態	基準告示第2の1に規定する疾病等の有無	該当する疾病等	追加	上へ
1	テスト	別表7	001	編集	下へ
				削除	

傷病名

No.	傷病名コード	傷病名	補足コメント	追加	上へ
				編集	下へ
				削除	

閉じる

2.

「心身の状態」から削除されているかご確認ください。

5.傷病名

5-1.傷病名 ～追加～

1. 「傷病名」項目の「追加」をクリックしてください。

2. 編集画面が表示されましたら、「コード選択」をクリックします。

3. 「傷病名の設定画面」が表示されるので、「傷病 01」を選択後キーボードの **[enter]** を押します。

(HU008_032)傷病名・修飾語選択

傷病名/修飾語

コードまたは文字列 検索

No.	種別	コード	内容	カナ
1	傷病名	0000999	** 未コード化傷病名 **	** ミコードカショウビョウメイ **
2	傷病名	0010001	真性コレラ	シンセイコレラ
3	傷病名	0019001	コレラ	コレラ
4	傷病名	0019004	偽性コレラ	ギセイコレラ
5	傷病名	0020002	腸チフス	チョウチフス
6	傷病名	0021001	パラチフスA	パラチフスA
7	傷病名	0022001	パラチフスB	パラチフスB
8	傷病名	0023001	パラチフスC	パラチフスC
9	傷病名	0029001	パラチフス	パラチフス
10	傷病名	0030001	サルモネラ胃腸炎	サルモネライチョウエン
11	傷病名	0030002	サルモネラ症	サルモネラショウ
12	傷病名	0030003	サルモネラ腸炎	サルモネラチョウエン
13	傷病名	0030004	サルモネラ食中毒	サルモネラショクチュウドク
14	傷病名	0049005	赤痢	セキリ
15	傷病名	0050002	ぶどう球菌食中毒	ブドウキョウキンショクチュウドク
16	傷病名	0052004	ウェルシュ菌食中毒	ウェルシュキンショクチュウドク
17	傷病名	0054001	腸炎ビブリオ食中毒	チョウエンビブリオショクチュウドク
18	傷病名	0054003	腸炎ビブリオ感染症	チョウエンビブリオカンセンショウ
19	傷病名	0058003	大腸菌食中毒	ダイチョウキンショクチュウドク
20	傷病名	0058007	エルシニア菌食中毒	エルシニアキンショクチュウドク

100件以上Httしました。条件で絞り込んで下さい。

閉じる 選択

1 傷病名

2 修飾語

4.

傷病名選択画面が表示されるので、該当項目を選択後、「選択」をクリックしてください。

※修飾語を付ける場合は修飾語から検索します。

(HU008_031)傷病名の設定

コードまたは文字列入力欄

要素01 要素02 要素03 要素04 要素05 要素06

0000999

傷病名

** 未コード化傷病名 **

要素01～06までを連結した文字列 (※ レセプト印刷用)

閉じる 設定

5.

設定画面に戻りますので、「設定」をクリックしてください。

(HU008_030)傷病名編集

傷病名 ** 未コード化傷病名 **

コード選択

クリア

未コード化傷病名 テスト

補足コメント テスト

閉じる 登録

6.

編集画面に戻るので、「登録」をクリックしてください。

※「未コード化傷病名 0000999」の場合は、未コード化傷病名に傷病名を入力してください。

(HU008)利用者療養費明細書情報 (R6.6～)

開始年月 R06.06

心身の状態

No.	心身の状態	基準告示第2の1に規定する疾病等の有無	該当する疾病等

追加 上へ 編集 下へ 削除

傷病名

No.	傷病名コード	傷病名	補足コメント
1	0000999	テスト	テスト

追加 上へ 編集 下へ 削除

利用者情報

No.	訪問終了年月日	死亡年月日	訪問看護ステーション1	訪問看護ステーション2

編集

情報提供

No.	情報提供先	前回算定年月

追加 編集 削除

特記事項

閉じる

7.

「傷病名」に項目が追加されているかご確認ください。

5-2.傷病名 ～編集～

(HU008)利用者療養費明細書情報 (R6.6～)

開始年月 | R06.06

No.	心身の状態	基準告示第2の1に規定する疾病等の有無	該当する疾病等	追加	上へ
				編集	下へ
				削除	

No.	傷病名コード	傷病名	補足コメント	追加	上へ
1	0000999	テスト	テスト	編集	下へ
				削除	

No.	訪問終了年月日	死亡年月日	訪問看護ステーション1	訪問看護ステーション2	編集

No.	情報提供先	前回算定年月	追加
			編集
			削除

特記事項

閉じる

1. 「傷病名」項目の「編集」をクリックしてください。

(HU008_030)傷病名編集

傷病名 ** 未コード化傷病名 **

コード選択
クリア

未コード化傷病名 テスト

補足コメント テスト

閉じる

登録

2. 内容を修正後、「登録」をクリックしてください。

5-3.傷病名 ～削除～

(HU008)利用者療養費明細書情報 (R6.6～)

開始年月 R06.06

心身の状態

No.	心身の状態	基準告示第2の1に規定する疾病等の有無	該当する疾病等

追加 上へ
編集 下へ
削除

傷病名

No.	傷病名コード	傷病名	補足コメント
1	0000999	テスト	テスト

追加 上へ
編集 下へ
削除

利用者情報

No.	訪問終了年月日	死亡年月日	訪問看護ステーション1	訪問看護ステーション2

編集

情報提供

No.	情報提供先	前回算定年月

追加
編集
削除

特記事項

閉じる

1.

「傷病名」から削除したい項目を選択後「削除」をクリックしてください。

(HU008)利用者療養費明細書情報 (R6.6～)

開始年月 R06.06

心身の状態

No.	心身の状態	基準告示第2の1に規定する疾病等の有無	該当する疾病等

追加 上へ
編集 下へ
削除

傷病名

No.	傷病名コード	傷病名	補足コメント

追加 上へ
編集 下へ
削除

利用者情報

No.	訪問終了年月日	死亡年月日	訪問看護ステーション1	訪問看護ステーション2

編集

情報提供

No.	情報提供先	前回算定年月

追加
編集
削除

特記事項

閉じる

2.

「傷病名」から削除されているかご確認ください。

6.利用者情報

6-1.利用者情報 ～編集～

(HU008)利用者療養費明細書情報 (R06.6～)

開始年月 R06.06

心身の状態

No.	心身の状態	基準告示第2の1に規定する疾病等の有無	該当する疾病等

追加 上へ
編集 下へ
削除

傷病名

No.	傷病名コード	傷病名	補足コメント

追加 上へ
編集 下へ
削除

利用者情報

No.	訪問終了年月日	死亡年月日	訪問看護ステーション1	訪問看護ステーション2

編集

情報提供

No.	情報提供先	前回算定年月

追加
編集
削除

特記事項

閉じる

1.

「利用者情報」項目の「編集」をクリックしてください。

(HU008_040)利用者情報編集

訪問終了

訪問終了年月日 [] 時刻 [] : []

状況 [] その他の状況 []

死亡の状況

死亡年月日 [] 時刻 [] : []

死亡の場所 []

その他の場所 []

利用者情報

☐ 01 他の一つの指定訪問看護ステーションから現に訪問看護を受けている場合

☐ 02 他の二つの指定訪問看護ステーションから現に訪問看護を受けている場合

☐ 11 要介護施設保険者等で、訪問看護を医療保険で算定している場合

☐ 12 在宅療養支援診療所又は在宅療養支援病院が24時間住診及び訪問看護により対応できる体制を確保し、住診担当医や訪問看護担当者氏名、担当日等を文書により提供している利用者の場合

他の訪問看護ステーション1

都道府県 []

点数表 []

訪問看護ステーション [] コード []

所在地 []

他の訪問看護ステーション2

都道府県 []

点数表 []

訪問看護ステーション [] コード []

所在地 []

閉じる

登録

2.

各必要項目の設定をおこない、「登録」をクリックします。

◆補足◆

各項目の登録について

年月日は[]をクリックすると表示されますカレンダーから選択することができます。

※時刻は選択肢から選んでください。

(Z101)日付選択

西暦 2024-02-09 和暦 R06 02 09

2024年2月						
<<	<	日	月	火	水	木
						1
						2
						3
4	5	6	7	8	9	10
11	12	13	14	15	16	17
18	19	20	21	22	23	24
25	26	27	28	29		

キャンセル OK

訪問終了

訪問終了年月日 時刻 :

状況 その他の状況

01 1 軽快
02 2 施設
03 3 医療機関
04 4 死亡
99 5 その他

「訪問終了」の「状況」

「99 5 その他」を選択した場合は「その他の状況」に入力します。

死亡の状況

死亡年月日 時刻 :

死亡の場所

その他の場所

01 1 自宅
11 2 施設 (0 1 社会福祉施設及び身体障害者施設)
12 2 施設 (0 2 小規模多機能型居宅介護)
13 2 施設 (0 3 複合型サービス)
14 2 施設 (0 4 認知症対応型グループホーム)
15 2 施設 (0 5 特定施設)
16 2 施設 (0 6 地域密着型介護老人福祉施設及び介護老人福祉施設)
31 3 病院
32 4 診療所
99 5 その他

「死亡の状況」の「死亡の場所」

「99 5 その他」を選択した場合は、「その他の場所」に入力します。

他の訪問看護ステーション 1

都道府県 点数表

訪問看護ステーション コード

所在地

他の訪問看護ステーション 2

都道府県 点数表

訪問看護ステーション コード

所在地

「他の訪問看護ステーション」

直接入力も可能ですが、訪看帳メニューの[ステーション管理]に登録しておくと、選択肢に表示されます。

(H0008)利用者療養費明細書情報 (R6.6~)

開始年月 | R06.06

No.	傷病名コード	傷病名	補足コメント

利用者情報

No.	訪問終了年月日	死亡年月日	訪問看護ステーション 1	訪問看護ステーション 2
1	2024-06-30 15:00	2024-06-30 12:34	他の訪問看護 (1) (名称)	他の訪問看護 (2) (名称)

情報提供

No.	情報提供先	前回算定年月

特記事項

No.	特記事項	コメントコード	コメント本文

専門の研修

No.	専門の研修	研修書交付年月日	研修書提出年月日

閉じる

3.

「利用者情報」に項目が追加されているかご確認ください。

7.情報提供

7-1.情報提供 ～追加～

(HU008)利用者療養費明細書情報 (R6.6～)

開始年月 R06.06

心身の状態

No.	心身の状態	基準告示第2の1に規定する疾病等の有無	該当する疾病等

追加 上へ 編集 下へ 削除

傷病名

No.	傷病名コード	傷病名	補足コメント

追加 上へ 編集 下へ 削除

利用者情報

No.	訪問終了年月日	死亡年月日	訪問看護ステーション1	訪問看護ステーション2

編集

情報提供

No.	情報提供先	前回算定年月

追加 編集 削除

結印重直

閉じる

1.

「情報提供」項目の「追加」をクリックしてください。

(HU008_050)情報提供編集

情報提供先

前回算定年月 ...

閉じる 登録

2.

必要項目の設定をおこない、「登録」をおこなってください。

(Z101)日付選択

西暦 2024-02-09 和暦 R06.02.09

2024年2月						
<<	<				>	>>
日	月	火	水	木	金	土
				1	2	3
4	5	6	7	8	9	10
11	12	13	14	15	16	17
18	19	20	21	22	23	24
25	26	27	28	29		

キャンセル OK

前回算定年月は[...]をクリックすると表示されますカレンダーから選択することができます。

※日にちは選択しても年月まで

(Z001)情報

登録しました。利用者療養費明細書情報画面を開きます。

OK

3.

確認画面が表示されるので、「OK」をクリックしてください。

(HU008)利用者療養費明細書情報 (R6.6～)

開始年月 R06.06

情報提供

No.	情報提供先	前回算定年月
1	1 市 (区) 町村等 (1 市 (区) 町村等)	2024-05

追加
編集
削除

特記事項

No.	特記事項	コメントコード	コメント本文
-----	------	---------	--------

追加
編集
削除
上へ
下へ

専門の研修

No.	専門の研修	手帳書交付年月日	直近見直し年月日
-----	-------	----------	----------

追加
編集
削除

コメント

No.	コメントコード	コメント本文
-----	---------	--------

追加
編集
削除
複写
上へ
下へ

閉じる

4.

「情報提供」に項目が追加されている
かご確認ください。

7-2.情報提供 ～編集～

(HU008)利用者療養費明細書情報 (R6.6～)

開始年月 R06.06

No	情報提供先	前回算定年月	追加
1	1 市（区）町村等（1 市（区）町村等）	2024-05	編集

特記事項

No	特記事項	コメントコード	コメント本文	追加	上へ
----	------	---------	--------	----	----

専門の研修

No	専門の研修	手順書交付年月日	直近見直し年月日	追加
----	-------	----------	----------	----

コメント

No	コメントコード	コメント本文	追加	複写
----	---------	--------	----	----

閉じる

1. 「情報提供」項目の「編集」をクリックしてください。

(HU008_050)情報提供編集

情報提供先 01 1 市（区）町村等（1 市（区）町村等）

前回算定年月 R06.05 ...

閉じる

登録

2. 内容を修正後、「登録」をクリックしてください。

(Z001)情報

登録しました。利用者療養費明細書情報画面を開きます。

OK

3. 確認画面が表示されるので、「OK」をクリックしてください。

7-3.情報提供 ～削除～

(HU008)利用者療養費明細書情報 (R6.6～)

開始年月 R06.06

No.	情報提供先	前回算定年月	
1	1 市（区）町村等（1 市（区）町村等）	2024-05	<input type="button" value="追加"/> <input type="button" value="編集"/> <input type="button" value="削除"/>

特記事項

No.	特記事項	コメントコード	コメント本文	
				<input type="button" value="追加"/> <input type="button" value="上へ"/> <input type="button" value="編集"/> <input type="button" value="下へ"/> <input type="button" value="削除"/>

専門の研修

No.	専門の研修	手順書交付年月日	直近見直し年月日	
				<input type="button" value="追加"/> <input type="button" value="編集"/> <input type="button" value="削除"/>

コメント

No.	コメントコード	コメント本文	
			<input type="button" value="追加"/> <input type="button" value="複写"/> <input type="button" value="編集"/> <input type="button" value="上へ"/> <input type="button" value="削除"/> <input type="button" value="下へ"/>

1.

「情報提供」から削除したい項目をの
選択後「削除」をクリックしてください。

(HU008)利用者療養費明細書情報 (R6.6～)

開始年月 R06.06

No.	心身の状態	心身の状態	基準告示第2の1に規定する疾病等の有無	該当する疾病等	
					<input type="button" value="追加"/> <input type="button" value="上へ"/> <input type="button" value="編集"/> <input type="button" value="下へ"/> <input type="button" value="削除"/>

傷病名

No.	傷病名コード	傷病名	補足コメント	
				<input type="button" value="追加"/> <input type="button" value="上へ"/> <input type="button" value="編集"/> <input type="button" value="下へ"/> <input type="button" value="削除"/>

利用者情報

No.	訪問終了年月日	死亡年月日	訪問看護ステーション1	訪問看護ステーション2	
					<input type="button" value="編集"/>

No.	情報提供先	前回算定年月	
			<input type="button" value="追加"/> <input type="button" value="編集"/> <input type="button" value="削除"/>

特記事項

2.

「情報提供」から削除されているかご
確認ください。

8.特記事項

8-1.特記事項 ～追加～

1. 「特記事項」項目の「追加」をクリックしてください。

2. 編集画面が表示されました、
① 「特記事項」を選択後、
② 「コード選択」をクリックします。

3. 編集画面が表示されました、「コード選択」をクリックします。

(HU008_081)コメントコード選択

パターン ▼

コードまたは文字列 検索

No.	パターン	コード	内容	コメント付加数
1	10	810000001		1
2	20	820000001	別途コメントあり	0
3	20	820000002	自費から	0
4	20	820000003	集団検診から	0
5	20	820000004	後期高齢者検診から	0
6	20	820000005	学校検診から	0
7	20	820000006	健康診断から	0
8	20	820000009	分院にて請求済み	0
9	20	820000010	本院にて請求済み	0
10	20	820000011	他科にて請求済み	0
11	20	820000012	労災入院中	0
12	20	820000013	自費入院中	0
13	20	820000014	生活保護受給者	0
14	20	820000015	免税者	0
15	20	820000016	外国人	0
16	20	820000017	国保未加入	0
17	20	820000018	自費	0
18	20	820000019	社会保険併用 (本人)	0
19	20	820000020	社会保険併用 (家族)	0
20	20	820000021	第三者行為	0

100件以上Hitしました。条件で絞り込んで下さい。

閉じる 選択

4.

「コメントコード選択」で該当のコードを選択してください。

選択後、「選択」をクリックしてください。

(HU008_080)コメント編集

コメントコード コード選択

コメント文字1

(改行とタブ文字は、登録時に除去されます)

コメント文字2

コメント文字3

コメント文字4

コメント本文 (コメントコードに対応する文言と文字データを組み合わせた本文が表示されます)

閉じる 本文表示 設定

5.

コメント編集画面に戻りましたら、「コメント文字1」を入力してください。

※コメントコード

「810000001」は任意の文字列情報を記録します。

※全角文字を入力します。

(HU008_080)コメント編集

コメントコード コード選択

コメント文字1

(改行とタブ文字は、登録時に除去されます)

コメント文字2

コメント文字3

コメント文字4

コメント本文 (コメントコードに対応する文言と文字データを組み合わせた本文が表示されます)

閉じる 本文表示 設定

6.

「コメント文字1」を入力後、「本文表示」をクリックし、「コメント本文」に反映させます。

問題なければ、「設定」をクリックしてください。

(HU008_060)特記事項編集

特記事項 ▼

コメントコード コード選択 クリア

コメント本文

閉じる 登録

7.

編集画面に戻りましたら、「登録」をクリックしてください。

8-2.特記事項 ～編集～

(HU008)利用者療養費明細書情報 (R6.6～)

開始年月 | R06.06

情報提供先
No. 前回算定年月 追加 編集 削除

特記事項
No. 特記事項 コメントコード コメント本文 追加 上へ 編集 下へ 削除

No.	特記事項	コメントコード	コメント本文
1	1 他 (1)	810000001	テスト

専門の研修
No. 専門の研修 手帳書交付年月日 直近見直し年月日 追加 編集 削除

コメント
No. コメントコード コメント本文 追加 複写 編集 上へ 削除 下へ

閉じる

1. 「特記事項」の「編集」をクリックしてください。

(HU008_060)特記事項編集

特記事項 01 1 他 (1) ▼

コメントコード 810000001 コード選択 クリア

コメント本文 テスト

閉じる 登録

2. 内容を修正後、「登録」をクリックしてください。

8-3.特記事項 ～削除～

(HU008)利用者療養費明細書情報 (R6.6～)

開始年月 R06.06

情報提供先

特記事項

No.	特記事項	コメントコード	コメント本文	追加	編集	削除
1	1 他 (1)	810000001	テスト	追加	編集	削除

専門の研修

コメント

閉じる

1.

「特記事項」から削除したい項目を選択後、「削除」をクリックしてください。

(HU008)利用者療養費明細書情報 (R6.6～)

開始年月 R06.06

情報提供先

特記事項

No.	特記事項	コメントコード	コメント本文	追加	編集	削除
-----	------	---------	--------	----	----	----

専門の研修

コメント

閉じる

2.

「特記事項」から削除されているかご確認ください。

9.専門の研修

9-1.専門の研修 ～追加～

(HU008)利用者療養費明細書情報 (R6.6～)

開始年月 R06.06

情報提供先 前回算定年月

追加 編集 削除

特記事項

No. 特記事項 コメントコード コメント本文

追加 上へ 編集 下へ 削除

専門の研修

No. 専門の研修 手順書交付年月日 直近見直し年月日

追加 編集 削除

コメント

No. コメントコード コメント本文

追加 複写 編集 上へ 削除 下へ

閉じる

1. 「専門の研修」項目の「追加」をクリックしてください。

(HU008_070)専門の研修編集

専門の研修

手順書交付年月日

直近見直し年月日

閉じる 登録

2. 編集画面が表示されましたら、「専門の研修」右横の「▼」をクリックしてください。

01 1 基本療養費 1・2 (1 緩和ケア)

02 1 基本療養費 1・2 (2 褥瘡ケア)

03 1 基本療養費 1・2 (3 人工肛門・人工膀胱ケア)

04 1 基本療養費 1・2 (4 特定行為 (0 1 創傷管理関連))

11 2 専門管理加算 (1 緩和ケア)

12 2 専門管理加算 (2 褥瘡ケア)

13 2 専門管理加算 (3 人工肛門・人工膀胱ケア)

21 2 専門管理加算 (4 特定行為 (0 1 気管カニューレの交換))

22 2 専門管理加算 (4 特定行為 (0 2 胃ろうカテーテル若しくは腸ろうカテーテル又は胃ろうボタンの交換))

23 2 専門管理加算 (4 特定行為 (0 3 膀胱ろうカテーテルの交換))

24 2 専門管理加算 (4 特定行為 (0 4 褥瘡又は慢性創傷の治療における血流のない壊死組織の除去))

25 2 専門管理加算 (4 特定行為 (0 5 創傷に対する陰圧閉鎖療法))

26 2 専門管理加算 (4 特定行為 (0 6 持続点滴中の高カロリー輸液の投与量の調整))

27 2 専門管理加算 (4 特定行為 (0 7 脱水症状に対する輸液による補正))

3. 選択項目が表示されるので該当項目を選択してください。

(HU008_070)専門の研修編集

専門の研修 01 1 基本療養費 1・2 (1 緩和ケア)

手順書交付年月日 R06.05.01

直近見直し年月日 R06.06.01

閉じる 登録

4. 交付年月日等が必要な場合は日付を設定し、「登録」をクリックしてください。

9-2.専門の研修 ～編集～

(HU008)利用者療養費明細書情報 (R6.6～)

開始年月 | R06.06

No.	情報提供先	前回算定年月
-----	-------	--------

特記事項

No.	特記事項	コメントコード	コメント本文
-----	------	---------	--------

専門の研修

No.	専門の研修	手続書交付年月日	直近見直し年月日
1	1 基本療養費 1・2 (1 緩和ケア)	2024-05-01	2024-06-01

コメント

No.	コメントコード	コメント本文
-----	---------	--------

閉じる

1. 「専門の研修」項目の「編集」をクリックしてください。

(HU008_070)専門の研修編集

専門の研修 01 1 基本療養費 1・2 (1 緩和ケア)

手続書交付年月日 R06.05.01 ...

直近見直し年月日 R06.06.01 ...

閉じる

登録

2. 内容を修正後、「登録」をクリックしてください。

9-3.専門の研修 ～削除～

(HU008)利用者療養費明細書情報 (R6.6～)

開始年月 | R06.06

No.	情報提供先	前回算定年月
-----	-------	--------

特記事項

No.	特記事項	コメントコード	コメント本文
-----	------	---------	--------

専門の研修

No.	専門の研修	手順書交付年月日	直近見直し年月日
1	基本療養費 1・2 (1 緩和ケア)	2024-05-01	2024-06-01

コメント

No.	コメントコード	コメント本文
-----	---------	--------

閉じる

1.

「専門の研修」から削除したい項目を選択後「削除」をクリックしてください。

(HU008)利用者療養費明細書情報 (R6.6～)

開始年月 | R06.06

No.	情報提供先	前回算定年月
-----	-------	--------

特記事項

No.	特記事項	コメントコード	コメント本文
-----	------	---------	--------

専門の研修

No.	専門の研修	手順書交付年月日	直近見直し年月日
-----	-------	----------	----------

コメント

No.	コメントコード	コメント本文
-----	---------	--------

閉じる

2.

「専門の研修」から削除されているかご確認ください。

10.コメント

10-1.コメント ～追加～

(HU008)利用者療養費明細書情報 (R6.6～)

開始年月 | R06.06

No.	情報提供先	前回算定年月

追加
編集
削除

No.	特記事項	コメントコード	コメント本文

追加 上へ
編集 下へ
削除

No.	専門の研修	手順書交付年月日	直近見直し年月日

追加
編集
削除

No.	コメントコード	コメント本文

追加 複写
編集 上へ
削除 下へ

閉じる

1.

「コメント」項目の「追加」をクリックしてください。

(HU008_080)コメント編集

コメントコード **コード選択**

コメント文字 1

(改行とタブ文字は、登録時に除去されます)

コメント文字 2

コメント文字 3

コメント文字 4

コメント本文 (コメントコードに対応する文言と文字データを組み合わせた本文が表示されます)

閉じる 本文表示 設定

2.

編集画面が表示されましたら、「コード選択」をクリックしてください。

(HU008_081)コメントコード選択

パターン

コードまたは文字列 検索

No.	パターン	コード	内容	コメント付加数
1	10	810000001	別途コメントあり	1
2	20	820000001	別途コメントあり	0
3	20	820000002	自費から	0
4	20	820000003	集団検診から	0
5	20	820000004	後期高齢者検診から	0
6	20	820000005	学校検診から	0
7	20	820000006	健康診断から	0
8	20	820000009	分院にて請求済み	0
9	20	820000010	本院にて請求済み	0
10	20	820000011	他科にて請求済み	0
11	20	820000012	労災入院中	0
12	20	820000013	自費入院中	0
13	20	820000014	生活保護受給者	0
14	20	820000015	免税者	0
15	20	820000016	外国人	0
16	20	820000017	国保未加入	0
17	20	820000018	自費	0
18	20	820000019	社会保険併用 (本人)	0
19	20	820000020	社会保険併用 (家族)	0
20	20	820000021	第三者行為	0

閉じる 100件以上Hitしました。条件で絞り込んで下さい。 **選択**

3.

「コメントコード選択」で該当のコードを選択してください。

選択後、「選択」をクリックしてください。

(HU008_080)コメント編集

コメントコード 810000001

コメント文字1

(改行とタブ文字は、登録時に除去されます)

コメント文字2

コメント文字3

コメント文字4

コメント本文 (コメントコードに対応する文言と文字データを組み合わせた本文が表示されます)

4.

コメント編集画面に戻りましたら、「コメント文字1」を入力してください。

※コメントコード

「810000001」は任意の文字列情報を記録します。

※全角文字を入力します。

(HU008_080)コメント編集

コメントコード 810000001

コメント文字1

(改行とタブ文字は、登録時に除去されます)

コメント文字2

コメント文字3

コメント文字4

コメント本文 (コメントコードに対応する文言と文字データを組み合わせた本文が表示されます)

5.

「コメント文字1」を入力後、「本文表示」をクリックし、「コメント本文」に反映させます。

問題なければ、「設定」をクリックしてください。

10-2.コメント ～編集～

(HU008)利用者療養費明細書情報 (R6.6～)

開始年月 | R06.06

情報提供先

No.	情報提供先	前回算定年月

追加
編集
削除

特記事項

No.	特記事項	コメントコード	コメント本文

追加
上へ
編集
下へ
削除

専門の研修

No.	専門の研修	手帳書交付年月日	直近見直し年月日

追加
編集
削除

コメント

No.	コメントコード	コメント本文
1	810000001	テスト

追加
編集
複製
上へ
下へ
削除

閉じる

1.

「コメント」項目の「編集」をクリックしてください。

(HU008_080)コメント編集

コメントコード | 810000001 | コード選択

コメント文字 1 | テスト編集 |

(改行とタブ文字は、登録時に除去されます)

コメント文字 2 | |

コメント文字 3 | |

コメント文字 4 | |

コメント本文 (コメントコードに対応する文言と文字データを組み合わせた本文が表示されます)

テスト編集

本文表示 | 登録

閉じる

2.

内容を修正後、「本文表示」を押してコメント本文に反映後、「登録」をクリックしてください。

10-3.コメント ～複写～

(HU008)利用者徴費明細書情報 (R6.6～)

開始年月 | R06.06

No.	情報提供先	前回算定年月
-----	-------	--------

追加
編集
削除

No.	特記事項	コメントコード	コメント本文
-----	------	---------	--------

追加 上へ
編集 下へ
削除

No.	専門の研修	手帳書交付年月日	直近見直し年月日
-----	-------	----------	----------

追加
編集
削除

No.	コメントコード	コメント本文
1	810000001	テスト

追加 複写
編集 上へ
削除 下へ

閉じる

1.

「コメント」から複写したい項目を選択後「複写」をクリックしてください。

(HU008_080)コメント編集

コメントコード | 810000001 | コード選択

コメント文字 1 | テスト |
(改行とタブ文字は、登録時に除去されます)

コメント文字 2 |
コメント文字 3 |
コメント文字 4 |

コメント本文 (コメントコードに対応する文言と文字データを組み合わせた本文が表示されます) | テスト |

閉じる 本文表示 登録

2.

複写した内容の修正後、「登録」をクリックしてください。

(HU008)利用者徴費明細書情報 (R6.6～)

開始年月 | R06.06

No.	情報提供先	前回算定年月
-----	-------	--------

追加
編集
削除

No.	特記事項	コメントコード	コメント本文
-----	------	---------	--------

追加 上へ
編集 下へ
削除

No.	専門の研修	手帳書交付年月日	直近見直し年月日
-----	-------	----------	----------

追加
編集
削除

No.	コメントコード	コメント本文
1	820000001	別途コメントあり
2	810000001	テスト

追加 複写
編集 上へ
削除 下へ

閉じる

3.

複写した内容が追加されているかご確認ください。

10-4.コメント ～削除～

(HU008)利用者療養費明細書情報 (R6.6～)

開始年月 R06.06

No.	情報提供先	前回算定年月
-----	-------	--------

追加
編集
削除

No.	特記事項	コメントコード	コメント本文
-----	------	---------	--------

追加 上へ
編集 下へ
削除

No.	専門の研修	手順書交付年月日	直近見直し年月日
-----	-------	----------	----------

追加
編集
削除

No.	コメントコード	コメント本文
1	810000001	テスト

追加 複写
編集 上へ
削除 下へ

閉じる

1.

「コメント」から削除したい項目を選択後「削除」をクリックしてください。

(HU008)利用者療養費明細書情報 (R6.6～)

開始年月 R06.06

No.	情報提供先	前回算定年月
-----	-------	--------

追加
編集
削除

No.	特記事項	コメントコード	コメント本文
-----	------	---------	--------

追加 上へ
編集 下へ
削除

No.	専門の研修	手順書交付年月日	直近見直し年月日
-----	-------	----------	----------

追加
編集
削除

No.	コメントコード	コメント本文
-----	---------	--------

追加 複写
編集 上へ
削除 下へ

閉じる

2.

「コメント」から削除されているかご確認ください。

11.レセプト共通(特記)

11-1.レセプト共通(特記)

(HU008)利用者療養費明細書情報 (R6.6~)

開始年月 R06.06

レセプト共通

特記 編集

一部負担金区分

登録

医療機関・主治医

No.	医療機関コード	医療機関名	主治医氏名	直近報告年月日

追加 上へ
編集 下へ
削除

心身の状態

No.	心身の状態	基準告示第2の1に規定する疾病等の有無	該当する疾病等

追加 上へ
編集 下へ
削除

傷病名

No.	傷病名コード	傷病名	補足コメント

追加 上へ
編集 下へ
削除

閉じる

1.

「特記」項目の「編集」をクリックしてください。

(HU008_090)特記の設定

コード	略称	内容
1 <input type="checkbox"/> 01	公	医療保険単独の者及び後期高齢者医療単独の者に係る明細書で、「公費負担医療が行われる療養に係る高額療養費の支給について」(昭和48年10月30日付保発第42号、庁保発第26号)による公費負担医療が行われる療養に要する費用の額が、健康保険法施行令(大正15年勅令第243号)第42条及び高齢者の医療の確保に関する法律施行令(昭和57年政令第293号)第15条に規定する額を超える場合
2 <input type="checkbox"/> 02	長	以下のいずれかに該当する場合 ①高額長期疾病に係る特定疾病療養受療証を提出又は特定疾病療養受療証情報を提供した患者の負担額が、健康保険法施行令第42条第9項第1号に規定する金額を超えた場合(ただし、患者が特定疾病療養受療証の提出又は特定疾病療養受療証情報の提供を行った際に、既に同号に規定する金額を超えて受領している場合であって、現物給付化することが困難な場合を除く。) ②後期高齢者医療特定疾病療養受療証を提示又は後期高齢者医療特定疾病療養受療証情報を提供した患者の負担額が、高齢者医療確保法施行令第15条第6項に規定する金額を超えた場合(ただし、患者が後期高齢者医療特定疾病療養受療証の提示又は後期高齢者医療特定疾病療養受療証情報の提供を行った際に、既に同項に規定する金額を超えて受領している場合であって、現物給付化することが困難な場合を除く。)
3 <input type="checkbox"/> 04	後保	公費負担医療単独及び公費負担医療併用の場合、請求金額を訪問看護療養費に係る指定訪問看護の費用の額の算定方法によった場合

閉じる

選択

2.

該当の特記にチェックを入れて「選択」をクリックしてください。

レセプト共通

特記 27 編集

一部負担金区分 3 低所得 I

登録

3.

「低所得1」あるいは「低所得2」の設定が必要な場合は、「一部負担金区分」にて選択をおこない、「登録」をクリックしてください。

12.訪問場所情報

12-1.訪問場所情報 ～追加～

(HU002)利用者医療保険情報詳細

クライアント証明書の有効期限が近づいています。 更新 閉じる

基本情報

利用コード 105

氏名 姓 105医見書 名 一央 性別 1男 生年月日 S14.05.05 年齢 84 歳 一覧に表示する

ふりがな 姓 105いけんしょ 1 0 5 名 かずお 電話番号 - - - 丁目・番地等

郵便番号 - 住所 市区町村 丁目・番地等

医療保険情報

追加 編集 複写 削除

No	有効期開始	有効期終了	保険種別	記号・番号・校番	給付割合	保険者番号	保険者名	高額療養費
----	-------	-------	------	----------	------	-------	------	-------

医療公費情報 療養費明細書情報 指示書情報 多数該当情報 訪問場所情報

追加 編集 複写 削除

No	訪問開始年月日	訪問場所コード	その他訪問場所
----	---------	---------	---------

戻る クリア 利用者情報 連携ID

1.「(HU002)利用者医療保険情報詳細」から「訪問場所情報」タブを選択後、「追加」をクリックします。

※令和 6 年 6 月以降の請求に登録が必要です。

(HU011)訪問場所情報

訪問開始年月日 [...] 訪問場所コード 其他訪問場所

閉じる 登録

2.

編集画面が表示されるので、診療開始年月、訪問場所コードを設定します。

(Z101)日付選択

西暦 2024-02-09 和暦 R06.02.09

<<	<	2024年2月	>	>>		
日	月	火	水	木	金	土
				1	2	3
4	5	6	7	8	9	10
11	12	13	14	15	16	17
18	19	20	21	22	23	24
25	26	27	28	29		

キャンセル OK

※訪問開始年月日

[...]をクリックすると表示されますカレンダーから選択することができます。

01 1 自宅

11 2 施設 (0 1 社会福祉施設及び身体障害者施設)

12 2 施設 (0 2 小規模多機能型居宅介護)

13 2 施設 (0 3 複合型サービス)

14 2 施設 (0 4 認知症対応型グループホーム)

15 2 施設 (0 5 特定施設)

16 2 施設 (0 6 地域密着型介護老人福祉施設及び介護老人福祉施設)

31 3 病院

32 4 診療所

99 5 その他

※訪問場所コードの選択画面

「99 5 その他」を選択した場合は、訪問場所情報画面の「その他訪問場所」に記入します。

(HU011)訪問場所情報

訪問開始年月日 R06.02.13 ...

訪問場所コード 99 5 その他

その他訪問場所

閉じる 登録

(HU011)訪問場所情報

訪問開始年月日 R06.06.01 ...

訪問場所コード 01 1 自宅

その他訪問場所

閉じる 登録

3.

設定完了後、「登録」をクリックします。

12-2.訪問場所情報 ～編集～

(HU002)利用者医療保険情報詳細

クライアント証明書の有効期限が近づいています。更新 閉じる

基本情報
利用者コード 105
氏名 姓 105医見書 名 一央
ふりがな 姓 105いけんしょ 1 0 5 名 かずお
郵便番号 住所 市区町村 丁目・番地等
性別 1 男
生年月日 S14.06.05 年齢 84 歳
電話番号
一覧に表示する

医療保険情報
追加 編集 複写 削除

No	有効期間開始	有効期間終了	保険種別	記号・番号・校番	給付割合	保険者番号	保険者名	高額療養費

医療公費情報 療養費明細書情報 指示書情報 多数該当情報 訪問場所情報

追加 編集 複写 削除

No	訪問開始年月日	訪問場所コード	その他訪問場所
1	2024-06-01	1 自宅	

戻る クリア 利用者情報 連携ID

1.「(HU002)利用者医療保険情報詳細」から「訪問場所情報」タブを選択します。

①既に登録している訪問場所の履歴を選択

②「編集」をクリックします。

(HU011)訪問場所情報

訪問開始年月日 R06.06.01 ...

訪問場所コード 01 1 自宅

その他訪問場所

閉じる 登録

2.

編集画面が表示されるので、診療開始年月、訪問場所コードを設定します。

(HU011)訪問場所情報

訪問開始年月日 R06.06.01 ...

訪問場所コード 99 5 その他

その他訪問場所 テスト

閉じる 登録

3.

設定完了後、「登録」をクリックします。

12-3.訪問場所情報 ～複写～

(HU002)利用者医療保険情報詳細

クライアント証明書の有効期限が近づいています。 [更新](#) [閉じる](#)

基本情報
 利用者コード 105
 氏名 姓 105医見書 名 一央
 ふりがな 姓 105いけんしょ 1 0 5 名 かずお
 郵便番号 住所 市区町村 丁目・番地等
 性別 1 男
 生年月日 S14.05.05 年齢 84 歳
 電話番号
☒ 一覧に表示する

医療保険情報
[追加](#) [編集](#) [複写](#) [削除](#)

No	有効期間開始	有効期間終了	保険種別	記号・番号・枝番	給付割合	保険者番号	保険者名	高額療養費
1	2024-06-01	1	自宅					

医療公費情報 療養費明細書情報 指示書情報 多数該当情報 **訪問場所情報**
[追加](#) [編集](#) [複写](#) [削除](#)

1 2024-06-01 1 自宅

戻る クリア 利用者情報 連携ID

1.「(HU002)利用者医療保険情報詳細」から「訪問場所情報」タブを選択します。

①既に登録している訪問場所の履歴を選択

②「複写」をクリックします。

(HU011)訪問場所情報

訪問開始年月日 R06.06.01
 訪問場所コード 01 1 自宅
 その他訪問場所

閉じる 登録

2.

編集画面が表示されるので、変更等あれば修正後、「登録」をクリックします。

(HU002)利用者医療保険情報詳細

クライアント証明書の有効期限が近づいています。 [更新](#) [閉じる](#)

基本情報
 利用者コード 105
 氏名 姓 105医見書 名 一央
 ふりがな 姓 105いけんしょ 1 0 5 名 かずお
 郵便番号 住所 市区町村 丁目・番地等
 性別 1 男
 生年月日 S14.05.05 年齢 84 歳
 電話番号
☒ 一覧に表示する

医療保険情報
[追加](#) [編集](#) [複写](#) [削除](#)

No	有効期間開始	有効期間終了	保険種別	記号・番号・枝番	給付割合	保険者番号	保険者名	高額療養費
1	2024-06-01	1	自宅					
2	2024-06-01	5	テスト					

医療公費情報 療養費明細書情報 指示書情報 多数該当情報 **訪問場所情報**
[追加](#) [編集](#) [複写](#) [削除](#)

1 2024-06-01 1 自宅
 2 2024-06-01 5 テスト

戻る クリア 利用者情報 連携ID

3.

訪問場所の履歴が追加されてるかご確認ください。

12-4.訪問場所情報 ～削除～

クライアント証明書有効期限が近づいています。 更新 閉じる

基本情報

利用者コード 105 性別 1 男 一覧に表示する
氏名 姓 105医見書 名 一央 生年月日 S14.05.05 年齢 84 歳
ふりがな 姓 105いけんしょ 1 0 5 名 かずお 電話番号
郵便番号 住所 市区町村 丁目・番地等

医療保険情報

追加 編集 複写 削除

No	有効期間開始	有効期間終了	保険種別	記号・番号・検査	給付割合	保険者番号	保険者名	高診療養費
----	--------	--------	------	----------	------	-------	------	-------

医療公費情報 療養費明細書情報 指示書情報 多数該当情報 訪問場所情報

追加 編集 複写 削除

No	訪問開始年月日	1 自宅	訪問場所コード	その他訪問場所
1	2024-07-01	1 自宅		
2	2024-06-01	5 その他	テスト	

戻る クリア 利用者情報 連携ID

1.「(HU002)利用者医療保険情報詳細」から「訪問場所情報」タブを選択します。

①既に登録している訪問場所の履歴を選択

②「削除」をクリックします。

クライアント証明書有効期限が近づいています。 更新 閉じる

基本情報

利用者コード 105 性別 1 男 一覧に表示する
氏名 姓 105医見書 名 一央 生年月日 S14.05.05 年齢 84 歳
ふりがな 姓 105いけんしょ 1 0 5 名 かずお 電話番号
郵便番号 住所 市区町村 丁目・番地等

医療保険情報

追加 編集 複写 削除

No	有効期間開始	有効期間終了	保険種別	記号・番号・検査	給付割合	保険者番号	保険者名	高診療養費
----	--------	--------	------	----------	------	-------	------	-------

医療公費情報 療養費明細書情報 指示書情報 多数該当情報 訪問場所情報

追加 編集 複写 削除

No	訪問開始年月日	1 自宅	訪問場所コード	その他訪問場所
1	2024-06-01	1 自宅		

戻る クリア 利用者情報 連携ID

2.

訪問場所の履歴が削除されているかご確認ください。

13.主治医管理

13-1.主治医管理登録 ～新規登録～

The screenshot shows a web application interface with a sidebar menu. The '主治医管理' (Physician Management) button is highlighted with a red box. Other buttons in the sidebar include '利用者管理 (医療)', '入力業務', '請求業務', and 'その他'.

1.

「(HM01)訪看帳メニュー」→「主治医管理」の順に進みます。

The screenshot shows a table of physician information. The '新規' (New) button is highlighted with a red box. The table has columns for No, 都道府県 (Prefecture), 医療機関コード (Medical Institution Code), 医療機関名 (Medical Institution Name), 点数表 (Point Table), 主治医氏名 (Physician Name), and フリガナ (Kana Name).

No	都道府県	医療機関コード	医療機関名	点数表	主治医氏名	フリガナ
1	北海道	0000000	テスト	1 医科	日置 太郎	ニチイ タロウ
2	青森県	9999999	更新病院	1 医科	更新 太郎	コウシン タロウ

2.

「(HO007)医療機関主治医情報一覧」が表示されますので、[新規]をクリックします。

The screenshot shows a form for entering physician information. The '登録' (Register) button is highlighted with a red box. The form includes fields for 都道府県 (Prefecture), 医療機関コード (Medical Institution Code), 医療機関名 (Medical Institution Name), フリガナ (Kana Name), 主治医氏名 (Physician Name), and 点数表 (Point Table).

3.

「(HO008) 医療機関主治医情報詳細」が表示されますので、情報を入力後、「登録」をクリックします。

※

「医療機関コード」: 医療機関コードは主治医の医療機関にご確認ください。コードが不明な場合は「0000000」を設定してください。

「点数表」: 該当医療機関が使用する点数表コードを設定します。

13-2.主治医管理登録 ～編集～

クライアント証明書有効期限が近づいています。更新 閉じる

都道府県: [北海道] 医療機関コード: [0000000] 医療機関名: [テスト] 点数表: [1 内科] 並び順: [昇順] 医療機関コード: [0000000] 開帳

No	都道府県	医療機関コード	医療機関名	点数表	主治医氏名	フリガナ
1	北海道	0000000	テスト	1 内科	日置 太郎	ニチイ タロウ
2	青森県	9999999	更新病院	1 内科	更新 太郎	コウシン タロウ

戻る 検索 前頁 次頁 詳細 新規 削除 複写

1.

「(H0007)医療機関主治医情報一覧」が表示されますので、該当医療機関を選択後、[詳細]をクリックします。

クライアント証明書有効期限が近づいています。更新 閉じる

都道府県: [北海道] 医療機関コード: [0000000] 医療機関名: [テスト] フリガナ: [ニチイ タロウ]

主治医情報

主治医氏名 (姓): [日置] (名): [太郎]
フリガナ (セイ): [ニチイ] (メイ): [タロウ]
点数表: [1 内科]

戻る クリア 登録

2.

「(H0008) 医療機関主治医情報詳細」が表示されますので、情報を編集後、「登録」をクリックします。

13-3.主治医管理登録 ～複写～

stg-webqkan.cloud.orcamo.jp/client.html

(H0007)医療機関主治医情報一覧

クライアント証明書の有効期限が近づいています。 更新 閉じる

都道府県: [北海道] 医療機関コード: [0000000] 医療機関名: [テスト] 点数表: [1 内科] 並び順: [昇順] 医療機関コード: [0000000] 主治医氏名: [日置 太郎] フリガナ: [ニチイ タロウ]

No	都道府県	医療機関コード	医療機関名	点数表	並び順	主治医氏名	フリガナ
1	北海道	0000000	テスト	1 内科	昇順	日置 太郎	ニチイ タロウ
2	青森県	9999999	更新病院	1 内科	昇順	更新 太郎	コウシン タロウ

戻る 検索 前頁 次頁 詳細 新規 削除 複写

1.

「(H0007)医療機関主治医情報一覧」が表示されますので、該当医療機関を選択後、[複写]をクリックします。

stg-webqkan.cloud.orcamo.jp/client.html

(H0008)医療機関主治医情報詳細

クライアント証明書の有効期限が近づいています。 更新 閉じる

都道府県: [北海道] 医療機関コード: [] 医療機関名: [] フリガナ: []

主治医氏名 (姓) [] (名) [] フリガナ (セイ) [] (メイ) [] 点数表: [1 内科]

戻る クリア 登録

2.

「(H0008) 医療機関主治医情報詳細」が表示されますので、情報を編集後、「登録」をクリックします。

13-4.主治医管理登録 ～削除～

No	都道府県	医療機関コード	医療機関名	点数表	主治医氏名	フリガナ
1	北海道	0000000	テスト	1 医科	日置 太郎	ニチイ タロウ
2	青森県	9999999	更新病院	1 医科	更新 太郎	コウシン タロウ

1.

「(H0007)医療機関主治医情報一覧」が表示されますので、該当医療機関を選択後、[削除]をクリックします。

(Z031)選択

選択中の主治医情報を削除します。よろしいですか?

キャンセル OK

2.

確認画面が表示されるので「OK」をクリックします。

(Z001)情報

削除しました。

OK

3.

削除完了画面が表示されるので「OK」をクリックします。